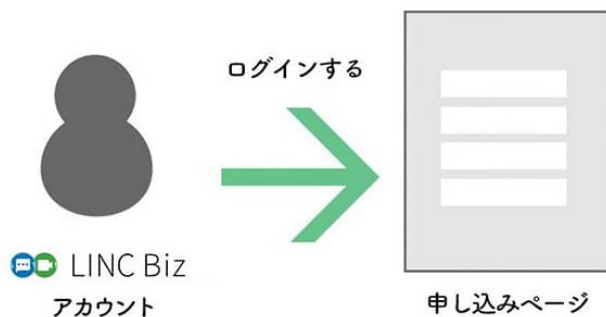


SHARP Webinar 受講お申し込み手順（スマホの場合）

シャープグループの（株）AloTクラウドが提供する
LINC Bizというサービスを通じて、Webinarを行います。
初めて受講登録するにはLINC Bizのアカウント（無料）を作成いただき、
ログインしてからお申し込みいただく手順となります。
（受講キャンセル・2回目以降のお申込みはログインだけで可能です。）



Webinar 受講申し込みの流れ



1. SHARP Webinar ポータルにアクセス

<https://webinar.jp.sharp> （Safari,Chromeなどのスマホ標準ブラウザでアクセスください。）

This section contains three screenshots of the SHARP Webinar portal and application process, with red arrows indicating the flow from the top page to the details page and then to the application page.

- ①トップページ (Top Page):** Shows the SHARP logo and a list of seminars. The seminar '野菜ソムリエ視点 栄養と美味しさのイトコドリ' (Vegetable Sommelier Perspective: Nutrition and Deliciousness of Itokodori) is highlighted. A red arrow points from the '申し込みを見る' (View Application) button to the next page.
- ②Webinar詳細ページ (Webinar Detail Page):** Shows the details for the selected seminar, including the title, description, and a '申し込み受付中' (Application Open) button. A red arrow points from the '申し込みを見る' button on the top page to this button.
- お申し込みはこちらから (Apply Here):** Shows the application page with a 'ユーザー登録' (User Registration) link circled in red. A red arrow points from the '申し込みを見る' button on the detail page to this link.

Each screenshot has a blue arrow pointing down with the text '下にスクロール' (Scroll Down).

「ユーザー登録」のリンクをタップすると、新しいタブ/ウィンドウで登録画面（次ページ③の画面）が開きます。
このページ（②）は開いたままにしておいてください。

2. LINC Bizに登録(無料)

③LINC Biz登録画面

LINC Biz

アカウントの取得

ログイン情報

必須

メールアドレス

必須

パスワード

英大文字、英小文字、数字を含めた8文字以上

必須

パスワード (確認用)

英大文字、英小文字、数字を含めた8文字以上

送信を押すと、LINC Biz アカウントサービス利用規約、プライバシーポリシー および LINC Bizサービス利用規約に同意したこととなります。

送信

既にLINC Bizアカウントをお持ちの方はこちらからログインして下さい。

「スマホに届くメールアドレス」と自分で決めたパスワードを2回入力し「送信」をタップ。

④LINC Biz送信完了

LINC Biz

アカウントの取得

宛先に「LINC Biz サービス 初回ログインのご案内」メールを送信しました。

ご注意

- 上記のメールアドレスに誤りがないか必ずご確認ください。
- 初回ログイン用URLの有効期間はメール配信後「1日」です。

メールが届かない場合

- 「account.lincbiz.jp」ドメインからメール受信できる設定にしてください。
- 迷惑メールとして振り分けられていないかご確認ください。
- 解決しない場合は、お問い合わせフォームからご連絡ください。

⑤[メールが届く]

LINC Biz サービス 初回ログインのご案内

受信トレイ

L

LINC Biz アカウント...

To: 自分

10:36

この度は、LINC Bizサービス「フリープラン」にお申込みいただき、誠にありがとうございます。サービス利用に必要なログイン情報の登録を行いました。

初回ログインは下記のURLをクリックしてください。【有効期間：本メール配信から1日】

<https://account.lincbiz.jp/account/public/lbRegister/cc69ee8d-780f-423d-bc6f-12f7da24f22d/a67c2d96-0c7b-4c5b-8f0a-e952ba404b48/>

URLが無効の場合は、再度お申し込みください。

このメールに心当たりのない方はお手数ですが本メールを破棄頂きますようお願いいたします。このメールはシステムが自動的に配信しています。返信することはできません。お問い合わせの際は、下記お問い合わせフォームよりお願いいたします。

メールアプリの場合はこのリンクをタップ。
Gmail/Yahoo!mail等の場合は、リンクを長押しし、ブラウザで開いてください。
(例)
「Safariで開く」(iOS) or
「Chromeで開く」(Android)

⑥初回ログイン画面(1)

LINC Biz chat

chat.lincbiz.jp

LINC Biz chat for Android

Sharp Corporation

続ける

Or ブラウザーで続ける

この画面が出たら、「ブラウザーで続ける」をタップ
(出ない場合もあります)

⑦初回ログイン画面(2)

チームトーク - チーム名未設定...

chat.lincbiz.jp

ようこそ LINC Bizへ

LINC Biz chat を利用するには利用規約に同意する必要があります。

利用規約

同意して開始する

チャットとビデオ会議がシームレスにつながり議論をより深く、よりスピーディに展開できます。

はじめる

「同意して開始する」をタップ

⑧初回ログイン画面(3)

チーム...

ようこそ LINC Bizへ

あなたのチームID: a004006

ビジネスチャットに加え、資料共有や、音声/ビデオ会議を備えたビジネスコミュニケーションサービスです。

チャットとビデオ会議がシームレスにつながり議論をより深く、よりスピーディに展開できます。

はじめる

「はじめる」をタップ

⑨チームトークトップ

チーム...

ヘッダーを設定する

新規ユーザーを招待してみましょう

招待する

ユーザーマニュアル

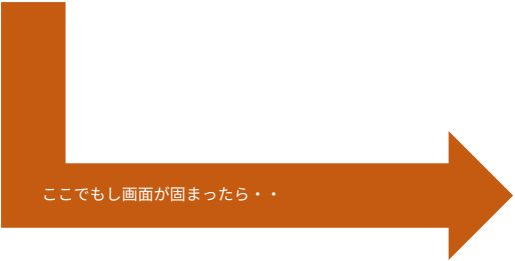
今日

システム 午前10:38

チームに参加しました。

チームトークへ投稿する

この画面は閉いてもOKです



ようこそ LINC Bizへ

あなたのチームID: a004006

ビジネスチャットに加え、資料共有や、音声/ビデオ会議を備えたビジネスコミュニケーションサービスです。

チャットとビデオ会議がシームレスにつながり議論をより深く、よりスピーディに展開できます。

チームトーク

LINC Biz chat を利用するには利用規約に同意する必要があります。

利用規約

同意して開始する

ビジネスチャットに加え、資料共有や、音声/ビデオ会議を備えたビジネスコミュニケーションサービスです。

スマホを横向きにすると「同意して開始する」ボタンが出ます。

3. Webinarポータルから受講申し込み

改めて、②の画面（開いておいたタブ）に戻ります。

②-A Webinar詳細ページ

野菜ソムリエ視点 栄養と美味しさのイトコドリ

セミナー内容

おうちで過ごす時間が増えている昨今、食事の大切さを実感している方も多いと思います。栄養素をバランスよく、しかも美味しく摂るにはどうしたらいいの？そんな疑問に、野菜ソムリエプロの資格を持ち、大阪・福島でお好み焼き店「千陽(ちはる)」を経営されている板金千嘉子氏をお招きして、皆さんと一緒に考えてみたいと思います。ふるってご参加ください！

⑩ LINC Biz ログイン画面

LINC Biz アカウント

メールアドレス

パスワード

ログイン

パスワードを忘れた方はこちら

COCORO OFFICE IDでログイン

②-B Webinar詳細ページ

野菜ソムリエ視点 栄養と美味しさのイトコドリ

野菜を使った献立・料理に興味がある方。野菜を美味しく食べたい方。美味しいお好み焼きに興味がある方。粉モンが好きな方。※同業企業様のご参加も大歓迎です。

申し込み締め切り

11月12日(木) 23:59

登壇者

板金千嘉子(野菜ソムリエプロ)

主催

シャープ株式会社

申し込みはこちら

お申し込み →

「ログイン」をタップ
(上下どちらのリンクでも同じです。)

2-③での登録時と同じメールアドレスとパスワードを入力し「ログイン」をタップ

詳細画面トップに移動しますのでスクロールダウンします。
ログインに成功していれば、「お申込み」ボタンが青色に変わっているのでタップ

⑪-A 情報入力画面

1 入力

2 確認

3 完了

お客様情報

講演テーマ名

イトコドリ

日時

必須

お名前

「お客様情報の取り扱いに同意のうえ、登録する」

⑪-B 情報確認画面

1 入力

2 確認

3 完了

72 シャープ株式会社 ウェビナー事務局

E-mailアドレス: webinar@sharp.co.jp

・お客さま情報の管理責任者: シャープ株式会社 ウェビナー事務局長

4. お客さま情報の保護方針

シャープ株式会社「お客様情報の取扱いについて」をご確認ください。

http://www.sharp.co.jp/privacy/index-j.html

個人情報の取り扱いに同意のうえ、受講登録する

入力した個人情報を修正する

⑪-C 完了画面

1 入力

2 確認

3 完了

受講お申し込みを受け付けました。

この度は

野菜ソムリエ視点 栄養と美味しさのイトコドリ

2020年11月14日(土) 10:00 - 11:00

に参加お申し込みいただきありがとうございました。

定員を超えるお申し込みがあった場合、抽選となる場合がございます。

予めご了承ください。

参加者の皆様にはご入力いただいたメールアドレス宛に Webinar参加用のURLを 当日9:00am 送信いたします。

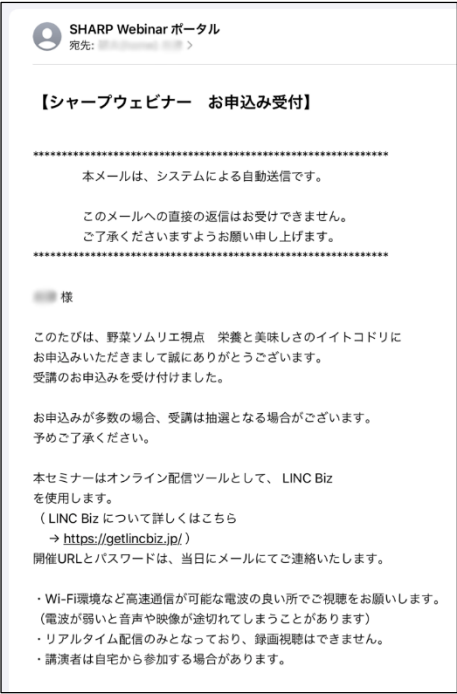
必要項目を入力し、「個人情報の取り扱い」を確認のうえ、「登録する」ボタンを押す。

入力内容に確認の上、問題なければ青い「受講登録する」ボタンを押す。
誤りがあれば、「入力した個人情報を修正する」をタップし、前画面に戻り修正。

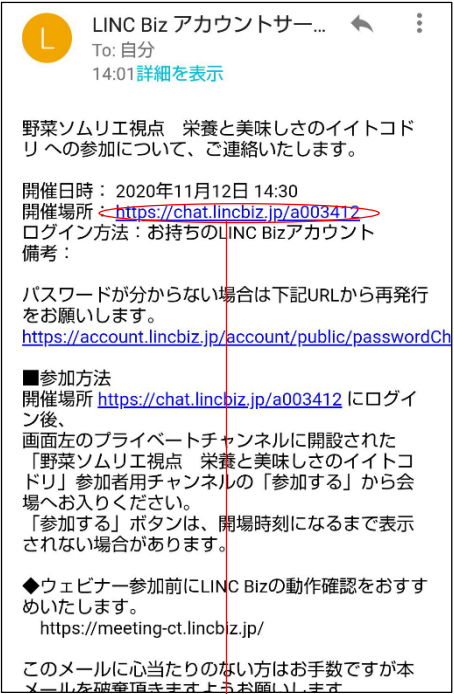
こちらの画面が出れば、受講お申込みは完了です。
登録メールアドレスにメール（次ページ⑫）が届いたことを確認し、「ウェビナーポータルTOPに戻る」ボタンからセミナー一覧画面に戻ってください。

4. Webinar申し込み完了メール / 案内メール

⑫申し込み受付完了メール



⑬Webinar会場案内メール



開催の前日までに、開催URLをお知らせするメールが届きます。

5. Webinar参加方法

⑭ LINC Biz Chat の当該チャネル



Webinar開催時間約30～5分前より、上記⑬のメールにある会場のURLをクリックし、2-③で作成したアカウントでログインすると⑭の画面が開きますので、「会場に入る」をクリックします。
→別タブ（またはウィンドウ）で、⑮の会場画面が開きます。

⑮ LINC Biz Webinar会場

